



Standardized patient quality improvement project

คู่มือการใช้งานระบบสมาชิกโครงการพัฒนาคุณภาพผู้ป่วยมาตรฐาน
Standardized patient quality improvement project

พัฒนาโดย ศูนย์ความเป็นเลิศด้านการศึกษาวิทยาศาสตร์สุขภาพ

Siriraj Health science Education Excellence center

<https://shee.si.mahidol.ac.th/sp/member>

สำหรับระบบเวอร์ชัน 4.1

สารบัญ

เนื้อหา

หน้า

ระบบสมาชิก

การสมัครสมาชิก / การสร้างบัญชีผู้ใช้	1
การยืนยันตัวตนผ่านอีเมล	5
การเข้าสู่ระบบ	7
ลืมรหัสผ่าน	9
การแก้ไขข้อมูลส่วนตัว / การเปลี่ยนรหัสผ่าน	12
การลงทะเบียนเข้าร่วมโครงการอบรมผู้ป่วยมาตรฐาน	14
การลงทะเบียนเกี่ยวกับงานผู้ป่วยจำลอง	16
การดูประวัติการลงทะเบียน	18
การตรวจสอบ Online Course	19
การพิมพ์ใบรับรองผู้ป่วยมาตรฐาน	21
การออกจากระบบ	24

โครงการอบรม / งานผู้ป่วยจำลอง

การลงทะเบียนโครงการหรืองานที่ใช้ผู้ป่วยจำลองแบบไม่เข้าสู่ระบบ	25
การตรวจสอบรายชื่อผู้ลงทะเบียน	27
การดูรายการโครงการ/งานผู้ป่วยจำลองทั้งหมด	29

อื่น ๆ


การตรวจสอบเลขที่ใบรับรองผู้ป่วยมาตรฐาน	31
ประวัติเวอร์ชันโปรแกรม	33

การสมัครสมาชิก / การสร้างบัญชีผู้ใช้

ทำการเปิด Web Browser ไปที่เว็บไซต์

<https://shee.si.mahidol.ac.th/sp/member/register>

จะปรากฏหน้าแบบฟอร์มให้ระบุ อีเมลแอดเดรส เพื่อตรวจสอบ



**Standardized patient
quality improvement project**

ข้อมูลสมาชิก

โครงการพัฒนาคุณภาพผู้ป่วยมาตรฐาน

การสมัครสมาชิก ให้ท่านกรอกอีเมล และคลิกที่ ตรวจสอบ

สมัครสมาชิก | เข้าสู่ระบบ | ลืมรหัสผ่าน

© 2023 SHEE/SP All Right Reserved.

ให้ระบุอีเมลแอดเดรสที่ต้องการ และคลิกที่ **ตรวจสอบ**

หากอีเมลดังกล่าว ถูกใช้งานในระบบแล้ว จะไม่สามารถสมัครสมาชิกได้
ให้คลิกที่ [เข้าสู่ระบบ](#) หากเคยเป็นสมาชิกแล้ว



Standardized patient quality improvement project

ข้อมูลสมาชิก

โครงการพัฒนาคุณภาพผู้ป่วยมาตรฐาน

ผลการตรวจสอบการเป็นสมาชิก: ท่านเคยเป็นสมาชิกแล้ว เข้าสู่ระบบได้โดย [คลิกที่นี่](#)

การสมัครสมาชิก ให้ท่านกรอกอีเมล และคลิกที่ ตรวจสอบ

[สมัครสมาชิก](#) | [เข้าสู่ระบบ](#) | [ลืมรหัสผ่าน](#)

© 2023 SHEE/SP All Right Reserved.

กรณีลืมรหัสผ่าน สามารถดูได้ที่หัวข้อ [ลืมรหัสผ่าน](#) หน้า 9

หากอีเมลดังกล่าว **ยังไม่เคยถูกใช้งาน** จะสามารถสมัครสมาชิกได้
โดยจะต้องระบุข้อมูลอื่น ๆ ดังต่อไปนี้เพิ่มเติม

รหัสผ่าน

อย่างน้อย 8 ตัวอักษรหรือตัวเลข

ยืนยันรหัสผ่าน

โดยจะต้องเหมือนกันกับรหัสผ่าน

รูปภาพแทนตัว

เพื่อใช้สำหรับพิมพ์ใบรับรองระดับ
สามารถคลิกที่ ตัวอย่าง เพื่อดูตัวอย่างรูปแบบ
ของรูปภาพประจำตัวที่ใช้

คำนำหน้า, ชื่อ, นามสกุล

เลขบัตรประชาชน

ระบุ 13 หลัก ไม่ต้องมีขีดกลาง

เบอร์ติดต่อ

ระบุเบอร์มือถือ หรือเบอร์ติดต่อ

ภายใน

ที่อยู่

ระบุที่อยู่ปัจจุบันที่สามารถติดต่อได้

วัน/เดือน/ปี เกิด

โปรดระบุ เพื่อใช้ในการคำนวณอายุ

น้ำหนัก (กิโลกรัม), ส่วนสูง (เซนติเมตร)

ใช้ในการคำนวณ BMI



Standardized patient
quality improvement project

ข้อมูลสมาชิก

โครงการพัฒนาศักยภาพผู้เรียนมาตรฐาน

ผลการตรวจสอบการเป็นสมาชิก: สมัครสมาชิกได้

อีเมล: pijitrod@mahidol.edu

ตรวจสอบ

รหัสผ่าน *
ระบุรหัสผ่านอย่างน้อย 8 ตัว

ยืนยันรหัสผ่าน *
ยืนยันรหัสผ่าน

Your password must be 8-20 characters long, contain letters and numbers, and must not contain spaces, special characters, or emoji

ข้อมูลทั่วไป

เลือกไฟล์รูปภาพ jpg, png ตัวอย่าง

คำนำหน้า *
ชื่อ *
นามสกุล *

เลขบัตรประชาชน *
เลขบัตรประชาชน 13 หลัก

เบอร์ติดต่อ *
เบอร์ติดต่อ

ชื่อผู้ *
ชื่อผู้ที่สามารถติดต่อได้

วัน/เดือน/ปี เกิด *

วัน *
เดือน *
ปี พ.ศ. *

น้ำหนัก (กก.) *
ส่วนสูง (ซม.) *

* ข้อมูลอายุ, น้ำหนัก, ส่วนสูง จะนำไปคำนวณหา BMI

ข้อมูลบุคลากรที่ปรึกษา

สำหรับบุคลากรภายนอกคณะฯ โปรดกรอกส่วนนี้

รหัสพนักงาน *
SAP ID 8 หลัก

ตำแหน่ง *
ตำแหน่ง

สังกัด / ภาควิชา / คณะ *
ภาควิชา / ภาควิชา / คณะ

Tips: สามารถพิมพ์ตาม หรือเลือกจากรายการที่แสดงใน * หากไม่มีข้อมูล โปรดกรอกข้อความที่ระบุ และพิมพ์เป็นวงเล็บ

☐ ฉันได้ผ่านขั้นตอนเรียบร้อยแล้ว
ยินยอมความในส่วนนี้

เมื่อคลิกที่สมัครสมาชิกแล้ว กรุณาตรวจสอบอีเมลที่ส่งไปทางอีเมลที่ระบุไว้ จะสามารถเข้าสู่ระบบได้

สมัครสมาชิก

สมัครสมาชิก | เข้าสู่ระบบ | ลืมรหัสผ่าน

© 2023 SHEE/SP All Right Reserved.

กรณีที่เป็นบุคลากรศิริราช ให้ระบุข้อมูลเพิ่มเติม ดังนี้

รหัสพนักงาน ระบุ SAP ID จำนวน 8 หลัก

ตำแหน่ง

สังกัด / ภาควิชา / หน่วยงาน

เมื่อกรอกข้อมูลครบถ้วนแล้ว ให้ทำเครื่องหมายที่ **ฉันได้อ่านและยอมรับ นโยบายความเป็น
ส่วนตัว ปุ่ม สัมผัสสมาชิก** จึงจะสามารถคลิกได้

ทำการคลิกที่ปุ่ม **สัมผัสสมาชิก**

ข้อมูลสมาชิก

โครงการพัฒนาคุณภาพผู้ป่วยมาตรฐาน

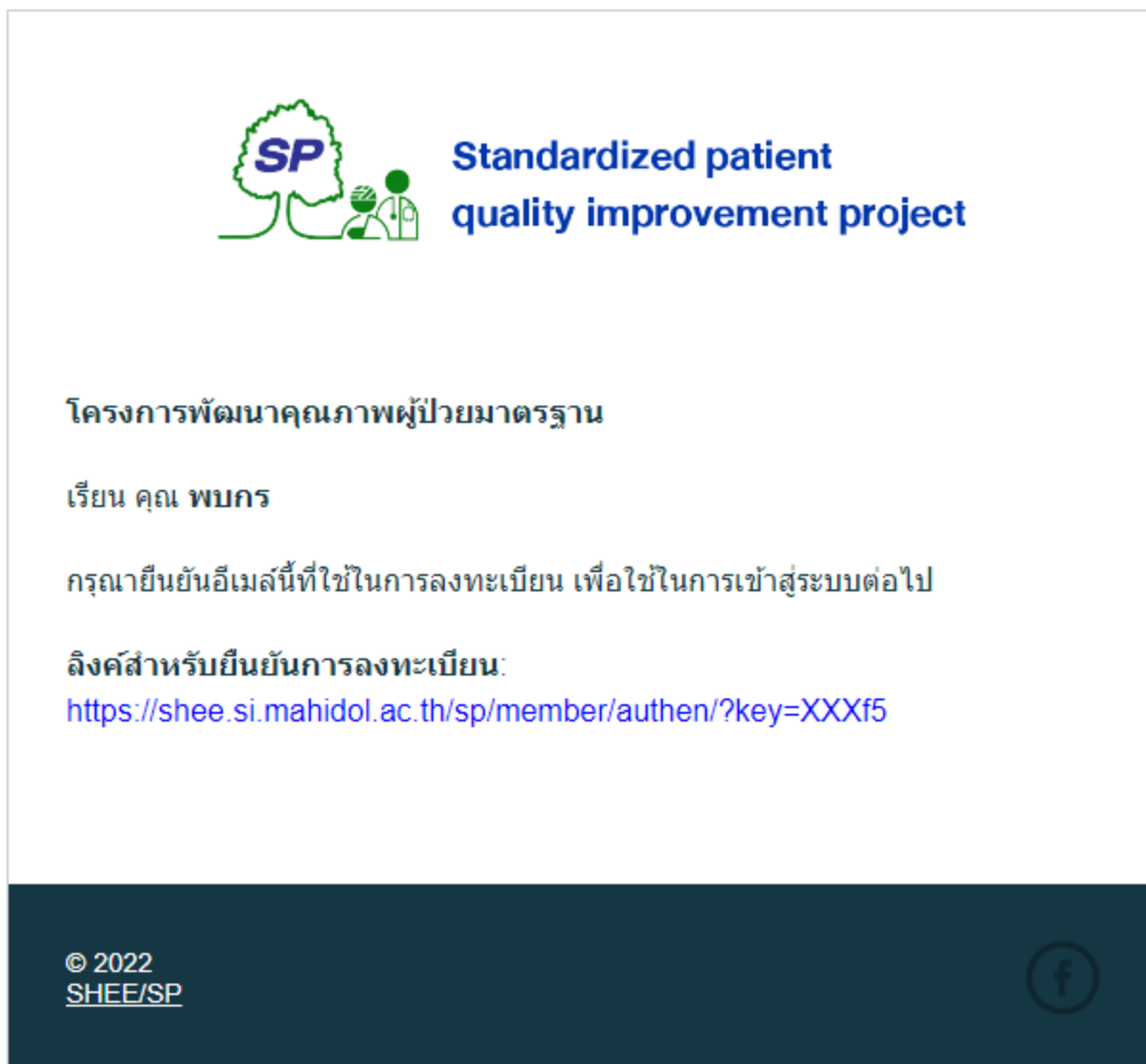
สัมผัสสมาชิกสำเร็จ

กรุณาดาวน์โหลดยืนยันที่ส่งไปทางอีเมลที่ระบุไว้ จึงจะสามารถเข้าสู่ระบบได้ [คลิกที่นี่](#) เพื่อเข้าสู่ระบบ

สำคัญ เมื่อคลิกที่สัมผัสสมาชิกแล้ว กรุณาดาวน์โหลดยืนยันที่ส่งไปทางอีเมลที่ระบุไว้
จึงจะสามารถเข้าสู่ระบบได้

การยืนยันตนผ่านอีเมล

ทำการเปิดอีเมลฉบับที่ส่งไป โดยมีหัวข้อ **SHEE/SP** สมัครสมาชิก ตัวอย่าง ดังรูป



ให้คลิกที่ ลิงค์สำหรับยืนยันการลงทะเบียน

จะปรากฏหน้าต่าง ยืนยันการสมัครสมาชิกสำเร็จ ดังรูป



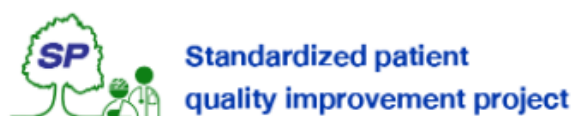
จากนั้น บัญชีผู้ใช้นี้ จะสามารถเข้าสู่ระบบได้ ในหัวข้อถัดไป

การเข้าสู่ระบบ

คลิกที่ลิงค์ เข้าสู่ระบบ หรือทำการเปิด Web Browser ไปที่เว็บไซต์

<https://shee.si.mahidol.ac.th/sp/member/login>

จะปรากฏหน้าแบบฟอร์มให้ระบุ **อีเมลแอดเดรส** และ **รหัสผ่าน** ที่ทำการสมัครไว้



เข้าสู่ระบบ

โครงการพัฒนาคุณภาพผู้ป่วยมาตรฐาน

สมัครสมาชิก | เข้าสู่ระบบ | ลืมรหัสผ่าน

© 2023 SHEE/SP All Right Reserved.

และทำการคลิกที่ **เข้าสู่ระบบ**

กรณีที่ยังไม่ได้ยืนยันโดยการกดลิงค์ผ่านทางอีเมล ระบบจะแจ้งเตือน ดังรูป

เข้าสู่ระบบ

โครงการพัฒนาคุณภาพผู้ป่วยมาตรฐาน

กรุณากดลิงค์ยืนยันที่ส่งไปทาง
อีเมลที่ได้ลงทะเบียนไว้

อีเมลแอดเดรส

รหัสผ่าน

เข้าสู่ระบบ

กรณีที่ยืนยันอีเมลแล้ว และการเข้าสู่ระบบถูกต้อง จะปรากฏหน้าต่าง ดังรูป

ข้อมูลสมาชิก

โครงการพัฒนาคุณภาพผู้ป่วยมาตรฐาน

เข้าสู่ระบบสำเร็จ

คลิกที่นี่ เพื่อเข้าสู่หน้าหลักสมาชิก

This page will redirect in 0 second(s).

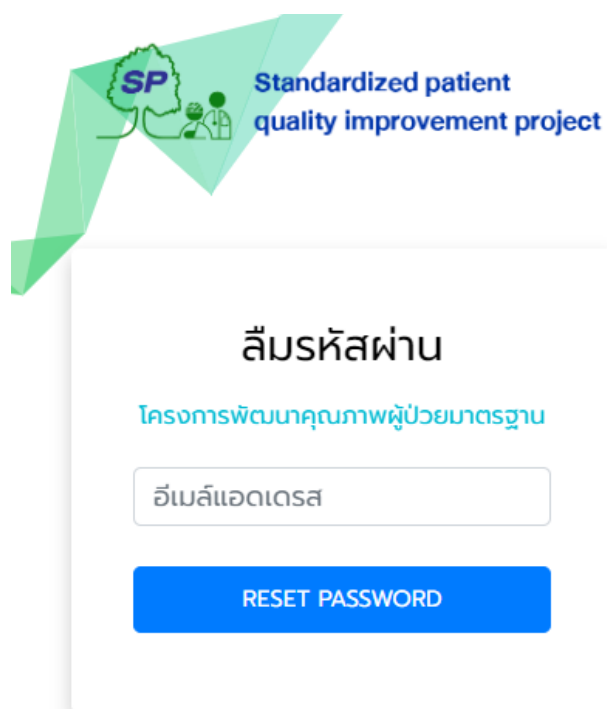
ระบบจะทำการเปลี่ยนหน้า (Redirect) ไปยังหน้าหลักของสมาชิกต่อไป

ลืมรหัสผ่าน

กรณีที่ลืมรหัสผ่าน ไม่สามารถเข้าสู่ระบบได้ ให้คลิกที่ลิงค์ **ลืมรหัสผ่าน** หรือทำการเปิด Web Browser ไปที่เว็บไซต์

<https://shee.si.mahidol.ac.th/sp/member/forgot>

จะปรากฏหน้าแบบฟอร์มให้ระบุ **อีเมลแอดเดรส**



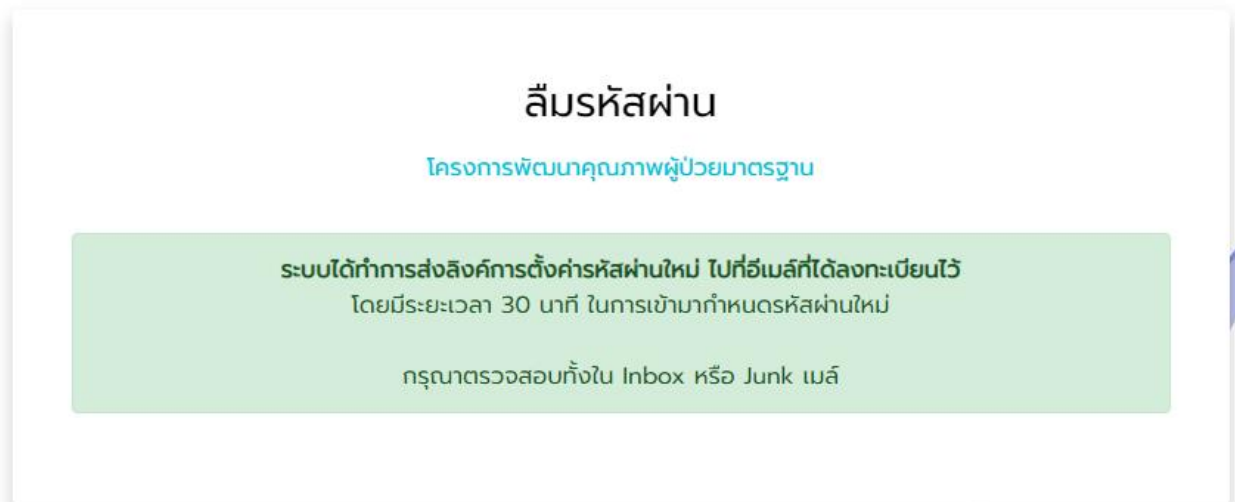
The screenshot shows a web interface for a password reset. At the top, there is a green banner with the 'SP' logo and the text 'Standardized patient quality improvement project'. Below this, the main heading is 'ลืมรหัสผ่าน' (Forgot Password). Underneath, it says 'โครงการพัฒนาคุณภาพผู้ป่วยมาตรฐาน' (Standardized Patient Quality Improvement Project). There is a text input field labeled 'อีเมลแอดเดรส' (Email Address). Below the input field is a blue button labeled 'RESET PASSWORD'.

[สมัครสมาชิก](#) | [เข้าสู่ระบบ](#) | [ลืมรหัสผ่าน](#)

© 2023 SHEE/SP All Right Reserved.

และทำการคลิกที่ **RESET PASSWORD**

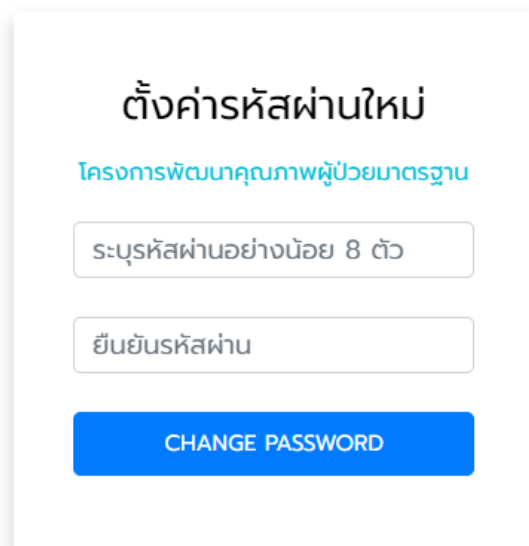
ระบบจะทำการส่งลิงค์ในการตั้งรหัสผ่านใหม่ไปยังอีเมลที่ได้ลงทะเบียนไว้ โดยจะมีระยะเวลาในการเปลี่ยนรหัสผ่านใหม่ 30 นาที หากเกินกว่ากำหนด ระบบในการตั้งรหัสผ่านใหม่ จะใช้ไม่ได้ อีกต่อไป จำเป็นต้องเริ่มขั้นตอนการลืมรหัสผ่านใหม่อีกครั้ง



ตัวอย่าง ทำการเปิดอีเมลฉบับที่ส่งไป โดยมีหัวข้อ **SHEE/SP ลืมรหัสผ่าน** ดังรูป



ให้ทำการคลิกที่ **ลิงค์สำหรับการตั้งรหัสผ่านใหม่** จะปรากฏหน้าต่างให้ตั้งรหัสผ่านใหม่ ดังรูป



ทำการตั้งค่าน์รหัสผ่านใหม่ และยืนยันรหัสผ่านใหม่ ให้ตรงกัน หากไม่ตรงระบบจะแจ้งเตือน ดังรูป

ตั้งค่าน์รหัสผ่านใหม่

โครงการพัฒนาคุณภาพผู้ป่วยมาตรฐาน

กรุณายืนยันรหัสผ่านให้ตรงกัน

ระบุรหัสผ่านอย่างน้อย 8 ตัว

ยืนยันรหัสผ่าน

CHANGE PASSWORD

เมื่อทำการกำหนดรหัสผ่านใหม่ตรงกันแล้ว และคลิกที่ **CHANGE PASSWORD** จะปรากฏหน้าต่าง ดังรูป เป็นอันเสร็จสิ้นการตั้งค่าน์รหัสผ่านใหม่สำเร็จ

ตั้งค่าน์รหัสผ่านใหม่

โครงการพัฒนาคุณภาพผู้ป่วยมาตรฐาน


ตั้งค่าน์รหัสผ่านใหม่สำเร็จ

คลิกที่นี่ เพื่อเข้าสู่ระบบ

This page will redirect in 1 second(s).

การแก้ไขข้อมูลส่วนตัว

ในหน้าหลักของสมาชิก ให้คลิกที่ลิงค์ แก้ไขข้อมูลส่วนตัว ดังรูป




Standardized patient
quality improvement project

Member

ข้อมูลสมาชิก

หน้าแสดงข้อมูลการอบรมคอร์สต่าง ๆ กรณีที่มีข้อมูลการลงคอร์สต่าง ๆ ในฐานข้อมูล จะแสดงล่าสุด แบบเป็นอันดับ 1 จนถึงบอกระดับ ณ สถานะล่าสุด

[แก้ไขข้อมูลส่วนตัว](#) [ออกจากระบบ](#)




★ Standardized Patient Level

คุณยังไม่ได้การรับรองการเป็นผู้ช่วยมาตรฐาน

"ผู้ช่วยมาตรฐาน คือ ครู" ผู้ฝึกฝนบุคลากรทางการแพทย์ให้มีความรู้และทักษะทางการแพทย์ ที่มีองค์ประกอบของความเข้าใจในความเป็นมนุษย์

🔗 โครงการต่าง ๆ ที่เปิดรับในขณะนี้

📌 โครงการอบรม Basic Acting [จำเป็นต้องผ่าน](#)การอบรม SP Online Course ก่อน [คลิกที่นี่](#)




Instructor Training

การพัฒนาสู่การเป็นผู้สอน
รุ่นที่ 1/2566

📅 1 และ 8 พ.ค 2566
👤 11 / 18 (สำรอง: 1)

[ลงทะเบียน](#)



ผู้ช่วยจำ

Psychiatry Inter
ภาควิชาจิตเวชศาสตร์

📅 26 มิถุนายน 2
👤 1 / 2 (สำรอง:)

👛 โครงการอบรมล่าสุด

Basic Acting รุ่นที่ 3/2566	👤 0 / 24
Basic Acting รุ่นที่ 2/2566	👤 0 / 24

[ดูทั้งหมด ➔](#)


👛 งานผู้ช่วย


Upskills workshc
Upskills workshc

🔗 ประวัติการเข้าอบรม

📌 แสดงรายการประวัติการเข้าอบรมโครงการกับทางศูนย์ฯ รวมถึงโครงการที่ได้ลงทะเบียนไว้ โดยสามารถ

12


SHEE
Shing Health science Education Excellence center



Standardized patient
quality improvement project

จะปรากฏหน้าต่างให้แก้ไขข้อมูล


เมื่อทำการปรับปรุงข้อมูลทั้งหมดเสร็จสิ้นแล้ว ให้คลิกที่ **แก้ไขข้อมูล**

หากต้องการเปลี่ยนรหัสผ่าน ให้คลิกที่ **เปลี่ยนรหัสผ่าน** จะปรากฏหน้าต่างให้ระบุรหัสผ่านใหม่ ทำการระบุ **รหัสผ่าน** และ **ยืนยันรหัสผ่าน** ให้ตรงกัน


คลิกที่ **เปลี่ยนรหัสผ่าน** เพื่อทำการเปลี่ยน

การลงทะเบียนเข้าร่วมโครงการอบรมผู้ป่วยมาตรฐาน


ในหน้าหลักของสมาชิก ในส่วนของโครงการต่าง ๆ ที่เปิดรับในขณะนี้ จะปรากฏโครงการอบรม (Workshop) แสดงข้อมูลโครงการที่เปิดรับสมัครอยู่ หากมีโครงการที่เปิดรับอยู่ ระบบจะแสดงปุ่ม **ลงทะเบียน** ให้สามารถคลิกได้ ดังรูป


**Standardized patient
quality improvement project**

Member
ข้อมูลสมาชิก
หน้าแสดงข้อมูลการอบรมคอร์สต่าง ๆ กรณีที่มีข้อมูล
การลงคอร์สต่าง ๆ ใน ฐานข้อมูล จะแสดงล่าสุด แบบ
เป็นการ์ด พร้อมทั้งบอกระดับ ณ สถานะล่าสุด
[แก้ไขข้อมูลส่วนตัว](#) [ออกจากระบบ](#)


★ **Standardized Patient Level**
คุณยังไม่ได้การรับรองการเป็นผู้ป่วยมาตรฐาน
"ผู้ป่วยมาตรฐาน คือ ครู" ผู้ฝึกฝนบุคลากรทางการแพทย์
แพทย์ให้มีความรู้และทักษะทางการแพทย์ ที่มองค
ประกอบของความเข้าใจในความเป็นมนุษย์

โครงการต่าง ๆ ที่เปิดรับในขณะนี้
i โครงการอบรม Basic Acting [เข้าไปดู](#)โครงการอบรม SP Online Course กับ [คลิกที่นี่](#)


Workshop

Instructor Training
การพัฒนาสู่การเป็นผู้สอน
รุ่นที่ 1/2566
📅 1 และ 8 พ.ค 2566
👤 11 / 18 (สำรอง: 1)
ลงทะเบียน

Jobs

ผู้ป่วยจำลอง
Psychiatry Interview
ภาควิชาจิตเวชศาสตร์
📅 26 มิถุนายน 2566 14:00 - 16:00
👤 1 / 2 (สำรอง: 0)
ลงทะเบียน

โครงการอบรมล่าสุด
[Basic Acting รุ่นที่ 3/2566](#) 👤 0 / 24
[Basic Acting รุ่นที่ 2/2566](#) 👤 0 / 24
[ดูทั้งหมด →](#)

งานผู้ป่วยจำลองล่าสุด
[Upskills workshop for medical](#) 👤 3 / 3
[Upskills workshop for medical](#) 👤 3 / 3
[ดูทั้งหมด →](#)

การเข้าร่วมโครงการ ให้คลิกที่ปุ่ม **ลงทะเบียน** โครงการหรืองานที่ต้องการ
จะปรากฏหน้าต่างรายละเอียดของโครงการ และให้ยืนยันการลงทะเบียน ดังรูป

 ข้อมูลโครงการ

Project IO	AA6600000
ชื่อโครงการ	การพัฒนาผู้สอน (Instructors training)
รุ่น	รุ่นที่ 1/2566
ระดับ	★ Standardized Patient Level 2
คะแนน	มากกว่า หรือ เท่ากับ 80
การแสดง 1	มากกว่า หรือ เท่ากับ 80
การแสดง 2	มากกว่า หรือ เท่ากับ 80
วันที่จัดกิจกรรม	1 และ 8 พ.ค 2566
วันที่รับสมัคร	20 กุมภาพันธ์ 2566 - 21 เมษายน 2566
จำนวนที่รับ	18 ท่าน
หมายเหตุ	โครงการ Instructor training จำเป็น ต้องเป็นผู้ป่วยมาตรฐานระดับ 1

ปิดหน้าต่างนี้

ยืนยันการลงทะเบียน

กรณีโครงการ Basic acting จะต้องผ่านการอบรม SP Online Course ก่อน โดยจะแสดง
ข้อมูลหมายเหตุ และการตรวจสอบการเรียนออนไลน์คอร์สให้อัตโนมัติ โดยยังสามารถยืนยัน
ลงทะเบียนเข้าร่วมโครงการได้ แต่จะมีสถานะ **รอเรียนออนไลน์** เมื่อตรวจสอบข้อมูลโครงการที่
เลือกแล้ว ให้คลิกที่ **ยืนยันการลงทะเบียน** เป็นอันเสร็จสิ้น

กรณีโครงการ Instructor training ต้องเป็นผู้ป่วยมาตรฐานระดับ 1

กรณีโครงการ Assessor training ต้องเป็นผู้ป่วยมาตรฐานระดับ 2

การลงทะเบียนเกี่ยวกับงานผู้ป่วยจำลอง

ในหน้าหลักของสมาชิก ในส่วนของโครงการต่าง ๆ ที่เปิดรับในขณะนี้ จะปรากฏงานเกี่ยวกับผู้ป่วยจำลอง/ผู้ป่วยมาตรฐาน แสดงงานที่เปิดรับสมัครอยู่ หากมีงานที่เปิดรับอยู่ ระบบจะแสดงปุ่ม **ลงทะเบียน** ให้สามารถคลิกได้ ดังรูป

SP Standardized patient quality improvement project

Member

ข้อมูลสมาชิก

หน้าแสดงข้อมูลการอบรมคอร์สต่าง ๆ กรณีที่มีข้อมูลการลงทะเบียนต่าง ๆ ใน ฐานข้อมูล จะแสดงล่าสุด แบบเป็นการ์ด พร้อมทั้งอันดับ ณ สถานะล่าสุด

[แก้ไขข้อมูลส่วนตัว](#) [ออกจากระบบ](#)

★ Standardized Patient Level

คุณยังไม่ได้การรับรองการเป็นผู้ป่วยมาตรฐาน

"ผู้ป่วยมาตรฐาน คือ ครู" ผู้ฝึกฝนบุคลากรทางการแพทย์ให้มีความรู้และทักษะทางการแพทย์ ที่มีองค์ประกอบของความเข้าใจในความเป็นมนุษย์

โครงการต่าง ๆ ที่เปิดรับในขณะนี้

โครงการอบรม Basic Acting [จำเป็นต้องผ่านการอบรม SP Online Course ก่อน](#) [คลิกที่นี่](#)

Workshop

Instructor Training

การพัฒนาสู่การเป็นผู้สอน รุ่นที่ 1/2566

📅 1 และ 8 พ.ค 2566

👤 11 / 18 (สำรอง: 1)

[ลงทะเบียน](#)

Jobs

ผู้ป่วยจำลอง

Psychiatry Interview ภาควิชาจิตเวชศาสตร์

📅 26 มิถุนายน 2566 14:00 - 16:00

👤 1 / 2 (สำรอง: 0)

[ลงทะเบียน](#)

โครงการอบรมล่าสุด

Basic Acting รุ่นที่ 3/2566 0 / 24

Basic Acting รุ่นที่ 2/2566 0 / 24

[ดูทั้งหมด](#)

งานผู้ป่วยจำลองล่าสุด

Upskills workshop for medical 3 / 3

Upskills workshop for medical 3 / 3

[ดูทั้งหมด](#)

หมายเหตุ การลงทะเบียนเกี่ยวกับงานผู้ป่วยจำลอง **ผู้ดูแลระบบ** จะตรวจสอบข้อมูล และคุณสมบัติของผู้ลงทะเบียน และจะแจ้งให้สมาชิกได้รับทราบข้อมูลเพิ่มเติมต่าง ๆ สำหรับการเข้าร่วมงานผู้ป่วยจำลองในลำดับถัดไป

สำคัญ การตรวจสอบรายชื่อที่ได้เข้าร่วมงานผู้ป่วยจำลอง สามารถดูได้ที่ **ประวัติการเข้าอบรม** (หน้า 18) หลังวันที่ปิดรับสมัคร ของงานนั้น ๆ หรือสามารถดูได้ที่อีเมลที่ได้ลงทะเบียนไว้

การลงทะเบียนงานผู้ป่วยจำลอง/มาตรฐาน ให้คลิกที่ **ลงทะเบียน** จะปรากฏหน้าต่างแสดงรายละเอียด และให้ยืนยันการลงทะเบียนอีกครั้ง ดังรูป

✉ ข้อมูลงานผู้ป่วยจำลอง

ชื่อโครงการ/งาน

Psychiatry Interview

รายละเอียด

การเตรียมผู้ป่วยจำลอง ลักษณะภายนอก หตงวัยผู้ใหญ่ เครื่องแต่งกาย สวมชุดสุภาพ บุคลิกภาพเฉพาะ เคร้า ร้องไห้ง่าย มีรู้สึกผิด โทษตัวเอง อารมณ์ที่ต้องแสดงออก อารมณ์เศร้า 6/10 เนื่องจากยังรู้สึกผิดกับเรื่องราวในอดีต อาการป่วยทางกายที่ต้องแสดงออก ไม่มี ทำทางเมื่อเริ่มสถานการณ์ เจ็บบอ่ย ครุ่นคิดเกี่ยวกับเหตุการณ์ในอดีต

ภาควิชา/หน่วยงาน

ภาควิชาจิตเวชศาสตร์ (50000213)

ประเภท

คำตอบแทน

วันที่กิจกรรม

27 มิถุนายน 2566 ถึง 12 มีนาคม 2567 เวลา 14:00 - 16:00

เลขอนุบัตหหลักการ

จว.359

ข้อมูลประกาศอ้างอิง

ประกาศเลขที่ 34/2564 ข้อ้อยที่ 19

วันที่รับสมัคร

1 เมษายน 2566 - 15 เมษายน 2566

จำนวนที่รับ

2 ท่าน

หมายเหตุ

การลงทะเบียนเกี่ยวกับงานผู้ป่วยจำลอง ผู้ดูแลระบบ จะตรวจสอบข้อมูล และคุณสมบัติของผู้ลงทะเบียน และจะแจ้งให้สมาชิกได้รับทราบข้อมูลเพิ่มเติมต่าง ๆ สำหรับการเข้าร่วมงานผู้ป่วยจำลองในลำดับถัดไป

สำคัญ

การตรวจสอบรายชื่อที่ได้เข้าร่วมงานผู้ป่วยจำลอง สามารถดูได้ที่ประวัติการเข้าอบรม หลังวันที่ปิดรับสมัครของงานนั้น ๆ หรือคลิกที่การตรวจสอบรายชื่อของ โครงการ/งาน นั้น ๆ

ผู้ดูแลโครงการ

Prapapan Pumpothong (โทรศัพท์ 94298)

ปิดหน้าต่างนี้

ยืนยันการลงทะเบียน

เมื่อตรวจสอบข้อมูลเรียบร้อยแล้ว คลิกที่ **ยืนยันการลงทะเบียน** เป็นอันเสร็จสิ้น


การดูประวัติการลงทะเบียน

ในหน้าหลักของสมาชิก ในส่วนท้ายสุดของหน้า **SHEE Online / งาน / โครงการต่าง ๆ** ใน ส่วนของหัวข้อ Jobs และ Workshop สามารถคลิกดูประวัติการลงทะเบียนได้ที่ปุ่ม **ดูประวัติ** ดังรูป

➔ SHEE Online / งาน / โครงการต่าง ๆ

📌 การตรวจสอบการเข้าเรียน SP Online Course และรายการโครงการ, งานต่าง ๆ ทั้งหมด

Online




Online Course

โครงการ Basic Acting จำเป็นต้องผ่านการเรียน SP Online Course

ตรวจสอบ

Jobs




Jobs

โครงการ/งานต่าง ๆ ที่เปิดรับสมัครเป็นผู้ป่วยจำลอง Simulated Patient

ดูประวัติ ทั้งหมด

Workshop



Workshop

โครงการต่าง ๆ ของศูนย์ SHEE ที่เปิดรับสมัคร

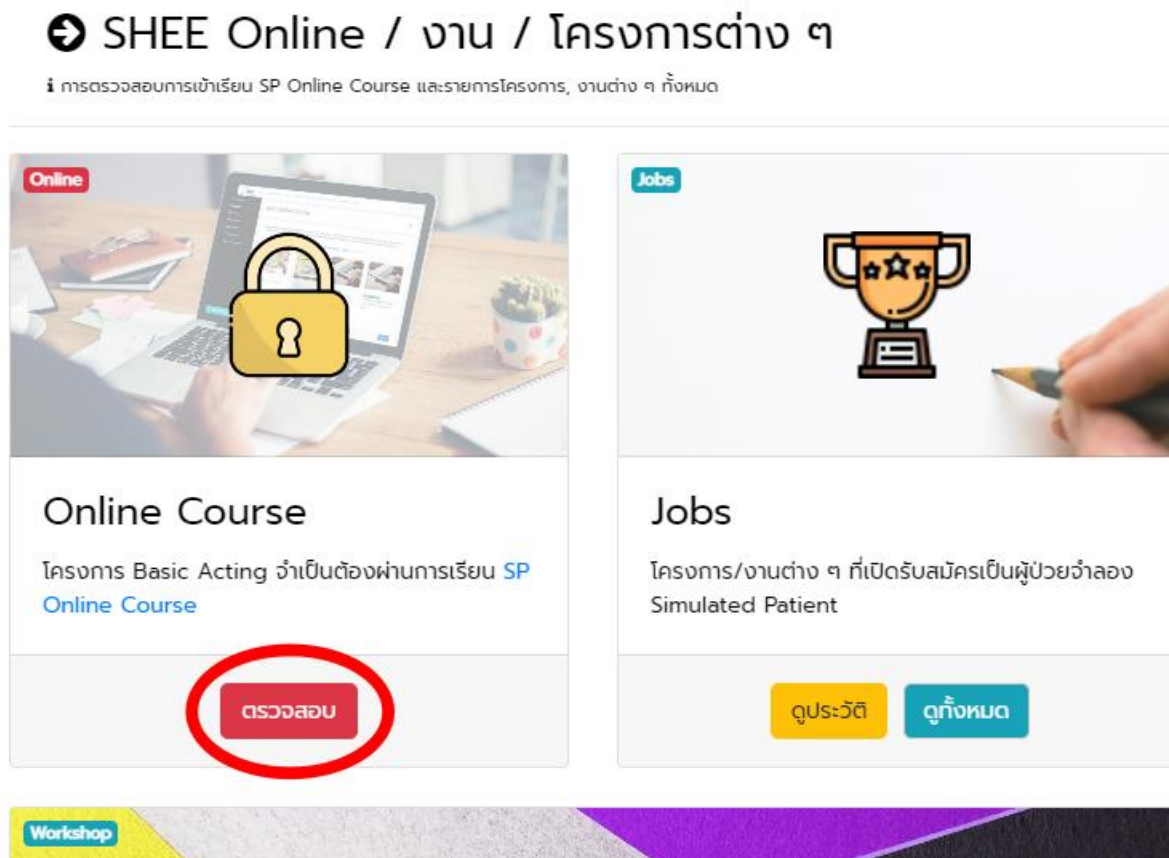
ดูประวัติ ทั้งหมด

Jobs History

โครงการ/งาน	วันที่	สถานะ
การเรียนการสอนวิชา SIID 515	08/02/2566	รอตรวจสอบ
OSCE ประจำปี พ.ศ. 2566	21/11/2565	รอตรวจสอบ
ผู้ป่วยจำลองอัลตราซาวด์ ครั้งที่ 2	28/11/2565	ลงทะเบียนสำเร็จ
ผู้ป่วยจำลองอัลตราซาวด์ ครั้งที่ 3	26/12/2565	ลงทะเบียนสำเร็จ

การตรวจสอบ Online Course

ในหน้าหลักของสมาชิก ในส่วนท้ายสุดของหน้า **SHEE Online** / งาน / โครงการต่าง ๆ ใน ส่วนของหัวข้อ Online Course ให้คลิกที่ **ตรวจสอบ** ดังรูป



ระบบจะแสดงหน้าต่าง (Popup) แสดงรายละเอียดการเรียน SP Online Course ผ่านเว็บไซต์ <https://shee.si.mahidol.ac.th/online> ที่สมาชิกได้ผ่านการเรียนออนไลน์คอร์ส และพิมพ์ใบประกาศนียบัตรให้เสร็จสิ้นแล้วเท่านั้น

ตัวอย่าง

กรณีที่ยังไม่ผ่านการอบรม

Online Course

Online Course

SP online course : Module 1 Becoming a standardized patient (5.3 ชม.)

สถานะ

ยังไม่ผ่านการอบรม

หมายเหตุ

โครงการ Basic Acting **จำเป็นต้อง**ผ่านการเรียน SP Online Course ก่อนการอบรม **คลิกที่นี่** เพื่อเข้าสู่ระบบไปยังหน้าการอบรม SP Online Course หากยังไม่มีบัญชีเข้าใช้สำหรับระบบ Online Course กรุณาสั่งสมัครสมาชิกใหม่ **บุคลากรศิริราช** หรือ **บุคลากรภายนอกคณะฯ (บุคคลทั่วไป)**

Close

กรณี已通过การอบรมแล้ว

Online Course

Online Course

SP online course : Module 1 Becoming a standardized patient (5.3 ชม.)

สถานะ

ผ่านการอบรมแล้ว

วันที่ผ่านการอบรม

01/01/2565

Close

การพิมพ์ใบรับรองผู้ป่วยมาตรฐาน

ในหน้าหลักของสมาชิก จะมีข้อมูลแสดงว่าผู้ใช้เป็นผู้ป่วยมาตรฐานระดับใด โดยในแต่ละระดับจะมีเงื่อนไขเกี่ยวกับส่วนอื่นแตกต่างกัน เช่น ค่าตอบแทน, การเข้าร่วมโครงการ หรือ การเข้าร่วมงานผู้ป่วยจำลอง เป็นต้น



Standardized patient level

- ผู้ป่วยมาตรฐานระดับ 1 ผู้ที่ผ่านการอบรม Basic acting
- ผู้ป่วยมาตรฐานระดับ 2 ผู้ที่ผ่านการอบรม Instructor training
- ผู้ป่วยมาตรฐานระดับ 3 ผู้ที่ผ่านการอบรม Assessor training

ในหน้าหลักของสมาชิก เป็นตัวอย่างของผู้ที่ผ่านการอบรม Basic acting ให้เลื่อนไปในส่วน
ของ ประวัติการเข้าอบรม หากมีเงื่อนไขในการเข้าอบรม การแสดง 1 และการแสดง 2 ครบถ้วน
จะแสดงปุ่ม **Certificate** ให้สามารถคลิกได้ โดยให้คลิกที่ **Certificate** ดังรูป

🕒 ประวัติการเข้าอบรม

📌 แสดงรายการประวัติการเข้าอบรมโครงการกับทางศูนย์ฯ รวมถึงโครงการที่ได้ลงทะเบียนไว้ โดยสามารถพิมพ์ใบประกาศนียบัตร (ระดับ) ได้ในส่วนนี้



Assessor Training

การพัฒนาสู่การเป็นผู้ประเมิน คุณสมบัติผู้เข้ารับการ
อบรม ผ่านการอบรมหลักสูตร Instructor Training


ดูประวัติ



Instructor Training

การพัฒนาสู่การเป็นผู้สอน คุณสมบัติผู้เข้ารับการ
อบรม ผ่านการอบรมหลักสูตร Basic Acting

ดูประวัติ



Basic Acting

การแสดงพื้นฐาน เหมาะสำหรับผู้คนที่สนใจอยากเป็นผู้ช่วยมาตรฐาน และยังไม่เคยมีประสบการณ์



ดูประวัติ

Certificate

ระบบจะแสดงหน้าต่างใหม่ (New Tab, New Window) ที่แสดงผลเป็นไฟล์ .PDF ให้สามารถทำการพิมพ์ (Print) หรือดาวน์โหลด (Download) เก็บไว้ในเครื่องได้



ขอแสดงความยินดีกับท่านที่ได้รับรองการเป็นผู้ป่วยมาตรฐาน ระดับ 1


ใบรับรองการเป็นผู้ป่วยมาตรฐาน ระดับ 1		เลขที่ใบรับรอง	
	ชื่อ-นามสกุล  รหัสบัตรประชาชน  รับรองโดยคณะแพทยศาสตร์ศิริราชพยาบาล		ออกโดยโครงการพัฒนาคุณภาพผู้ป่วยมาตรฐาน ศูนย์ความเป็นเลิศด้านการศึกษาระดับทศวรรษภาพ มายการศึกษา คณะแพทยศาสตร์ศิริราชพยาบาล มหาวิทยาลัยมหิดล
เลขที่บัตร  วันที่เริ่ม 04-02-2565 วันที่หมดอายุ 03-02-2570	ศ. นพ. อภิชาติ อภิรักษ์ตระกูล คณบดีคณะแพทยศาสตร์ศิริราชพยาบาล รศ.ดร. นพ.เชิดศักดิ์ ไชยเมธีรัตน์ ผู้อำนวยการศูนย์	 Siriraj Health Science Education Excellence Center	 Standardized patient quality improvement project

คุณสามารถติดตามเส้นสีเทาได้



การออกจากระบบ

ในหน้าใด ๆ ของการเข้าสู่ระบบสมาชิก ให้คลิกที่ **ออกจากระบบ**

**Standardized patient
quality improvement project**


Member

ข้อมูลสมาชิก

หน้าแสดงข้อมูลการอบรมคอร์สต่าง ๆ กรณีที่มีข้อมูล
การลงคอร์สต่าง ๆ ใน ฐานข้อมูล จะแสดงล่าสุด แบบ
เป็นการ์ด พร้อมทั้งบอกระดับ ณ สถานะล่าสุด

แก้ไขข้อมูลส่วนตัว **ออกจากระบบ**

Level 1



★ Standardized Patient Level 1


คุณเป็นผู้ป่วยมาตรฐานระดับ 1

"ผู้ป่วยมาตรฐาน คือ ครู" ผู้ฝึกฝนบุคลากรทางการแพทย์
ให้มีความรู้และทักษะทางการแพทย์ ที่ต้อง
ประกอบของความเข้าใจในความเป็นมนุษย์


🕒 โครงการต่าง ๆ ที่เปิดรับในขณะนี้

📌 โบรมิรสบู Basic Acting [จับจับต้องฟักรสบู SP Online Course](#) กับ [คลิกที่นี่](#)

Workshop

**Instructor Training**
การพัฒนาศักยภาพผู้สอน
รุ่นที่ 1/2566
📅 1 และ 8 พ.ค 2566
👤 11 / 18 (สำรอง: 1)
ลงทะเบียน

Job

**ผู้ป่วยจำลอง**
Psychiatry Interview
ภาควิชาจิตเวชศาสตร์
📅 26 มิถุนายน 2566 14:00 - 16:00
👤 1 / 2 (สำรอง: 0)
ลงทะเบียน

📦 โครงการอบรมล่าสุด

[Basic Acting รุ่นที่ 3/2566](#) 👤 0 / 24
[Basic Acting รุ่นที่ 2/2566](#) 👤 0 / 24
[ดูทั้งหมด ➔](#)

📦 งานผู้ป่วยจำลองล่าสุด

[Upskills workshop for medical](#) 👤 3 / 3
[Upskills workshop for medical](#) 👤 3 / 3
[ดูทั้งหมด ➔](#)

หมายเหตุ ควรออกจากระบบทุกครั้งหลังการใช้งาน

การลงทะเบียนเข้าอบรมโครงการต่าง ๆ สามารถทำได้โดยไม่จำเป็นต้องเข้าสู่ระบบก่อน หากมีการกรอกข้อมูลที่ถูกต้อง ทั้งนี้เพื่ออำนวยความสะดวกในการลงทะเบียนเบื้องต้น โดยทางผู้ดูแลระบบที่ดูแลโครงการนั้น ๆ จะมีการสร้างงานเพื่อเปิดรับสมัครผู้ปวยจำลอง โดยมีการระบุรายละเอียดต่าง ๆ และนำลิงค์ (Link URL) ที่ใช้ในการลงทะเบียน มาประชาสัมพันธ์ให้ผู้สนใจเข้ามาลงทะเบียน

[illegible]

ข้อมูลเบื้องต้นที่ใช้ในการลงทะเบียน

1. คำนำหน้า
2. ชื่อ นามสกุล
3. เลขบัตรประชาชน 13 หลัก
4. อีเมล
5. เบอร์ติดต่อ

หากเป็นบุคลากรศิริราช ให้ระบุข้อมูลเพิ่มเติม ดังนี้

1. รหัสพนักงาน
2. ตำแหน่ง
- 3.สังกัด

หากมีบัญชีผู้ใช้อยู่แล้ว กรุณาคลิกที่



โครงการ/งาน ที่เปิดรับสมัครผู้ป่วยจำลอง

ผู้ป่วยจำลอง/มาตรฐาน
งาน OSCE ประจำปี พ.ศ. 2566
โดย ฝ่ายการศึกษา ศูนย์ความเป็นเลิศด้านการศึกษาศรีราชศาสตร์สุขภาพ
📅 21/11/2565 07:45 - 16:30
👤 1 / 10 (สำรอง: 1)

รายละเอียด
การจัดสอบประเมินความรู้ความสามารถทางด้านการศึกษาศรีราชศาสตร์สุขภาพ (Objective Structured Clinical Examination : OSCE) ประจำปี พ.ศ. 2566
รับสมัครผู้ป่วยจำลอง เพื่อปฏิบัติงานในวันจันทร์ที่ 21 พฤศจิกายน 2565 เวลา 07:45-16:30 น. ณ อาคารอเนกประสงค์ ชั้น 3-5
เฉพาะบุคลากรภายในคณะฯ
ค่าตอบแทนสำหรับ SAP : ผู้ป่วยจำลอง กรณีที่ยังไม่ผ่านการอบรม จะได้รับค่าตอบแทน 1200 บาท ผู้ป่วยจำลองกรณีผ่านการอบรม จะได้รับค่าตอบแทน 1500 บาท (โปรดแสดงใบรับรองผ่านการอบรม) เอกสารการเบิกจ่าย : ใบลาพักร้อนหรือเอกสาร
สามารถติดต่อสอบถามได้ที่ คุณเอกสิทธิ์ /คุณสิริยา โทร.96449

[ตรวจสอบรายชื่อ](#)

ข้อมูลทั่วไป 👤 หากมีบัญชีผู้ใช้อยู่แล้ว กรุณา [เข้าสู่ระบบ](#)

คำนำหน้า * ชื่อ * นามสกุล *
เลขบัตรประชาชน *
เลขบัตรประชาชน 13 หลัก
อีเมล * เบอร์ติดต่อ *
ชื่อเบสิคอีเมล เบอร์ติดต่อ

ข้อมูลบุคลากรศิริราช
📌 หมายเหตุ กรณีเป็นบุคลากรคณะแพทยศาสตร์ศิริราชพยาบาล กรุณาระบุข้อมูลก่อนดำเนินการลงทะเบียน

รหัสพนักงาน ตำแหน่ง
SAP ID 8 หลัก ตำแหน่ง
สังกัด / ภาควิชา / หน่วยงาน
ภาควิชา / ฝ่าย / ศูนย์


Tips. สามารถพิมพ์คำ หรือเลือกจากรายการในช่องว่าง * หากไม่มีข้อมูล ให้ทำการลบข้อความทิ้งไป และพิมพ์เพิ่มเองได้

☐ ฉันได้ผ่านและยอมรับนโยบายความเป็นส่วนตัว

[ลงทะเบียน](#)

เมื่อกรอกข้อมูลครบถ้วนแล้ว ให้คลิกที่ **ฉันได้อ่านและยอมรับนโยบายความเป็นส่วนตัว** และคลิกที่ **ลงทะเบียน**

ตัวอย่าง การเข้าสู่ระบบ เพื่อลงทะเบียนสมัครงานเป็นผู้ป่วยจำลอง



Standardized patient
quality improvement project

เข้าสู่ระบบ

โครงการพัฒนาคุณภาพผู้ป่วยมาตรฐาน


อีเมลแอดเดรส

รหัสผ่าน

เข้าสู่ระบบ


สมัครสมาชิก | เข้าสู่ระบบ | ลืมรหัสผ่าน

© 2023 SHEE/SP All Right Reserved.



โครงการ/งาน ที่เปิดรับสมัครผู้ป่วยจำลอง

Jobs



ผู้ป่วยจำลอง/มาตรฐาน

งาน OSCE ประจำปี พ.ศ. 2566
โดย ฝ่ายการศึกษา ศูนย์ความเป็นเลิศด้านการศึกษาวิทยาศาสตร์สุขภาพ

📅 21/11/2565 07:45 - 16:30
👤 1 / 10 (สำรอง: 1)

รายละเอียด

การจัดสอบประเมินความรู้ความสามารถทางด้านทักษะทางคลินิกคณะฯ (Objective Structured Clinical Examination : OSCE) ประจำปี พ.ศ. 2566

รับสมัครผู้ป่วยจำลอง เพื่อปฏิบัติงานในวันจันทร์ที่ 21 พฤศจิกายน 2565 เวลา 07.45-16.30 น. ณ ตึกอำนวยการ ชั้น 3-5

****เฉพาะบุคลากรภายในคณะฯ****

คำตอบแบบเข้ารหัส SAP : ผู้ป่วยจำลอง กรณีที่ยังไม่ผ่านการอบรม จะได้รับคำตอบแบบ 1200 บาท ผู้ป่วยจำลองกรณีผ่านการอบรม จะได้รับคำตอบแบบ 1500 บาท (โปรดแสดงใบรับรองผ่านการอบรม) เอกสารการเบิกจ่าย : ใบลาพักร้อนหรือลาเเว

สามารถติดต่อสอบถามได้ที่ คุณเอกสิทธิ์ /คุณอลิษา โทร.96449

ตรวจสอบรายชื่อ

ข้อมูลทั่วไป

คำนำหน้า *

นาย

ชื่อ *

นามสกุล *

เลขบัตรประชาชน *

อีเมลแอดเดรส *

เบอร์ติดต่อ *

ข้อมูลบุคลากรที่ทราบ

📌 สำคัญ กรณีที่เป็นบุคลากรคณะแพทยศาสตร์ศรีราชพยาบาล กรุณาระบุข้อมูลให้ครบถ้วนและถูกต้อง

รหัสพนักงาน

ตำแหน่ง

สังกัด / ภาควิชา / หน่วยงาน

Tips: สามารถพิมพ์ค้นหา หรือเลือกจากรายการที่แสดงขึ้นมา * หากไม่มีให้เลือก ให้ทำการลบข้อความทั้งหมด และพิมพ์เพิ่มเองได้

☐ ฉันได้อ่านและยอมรับ
นโยบายความเป็นส่วนตัวแล้ว

ลงทะเบียน

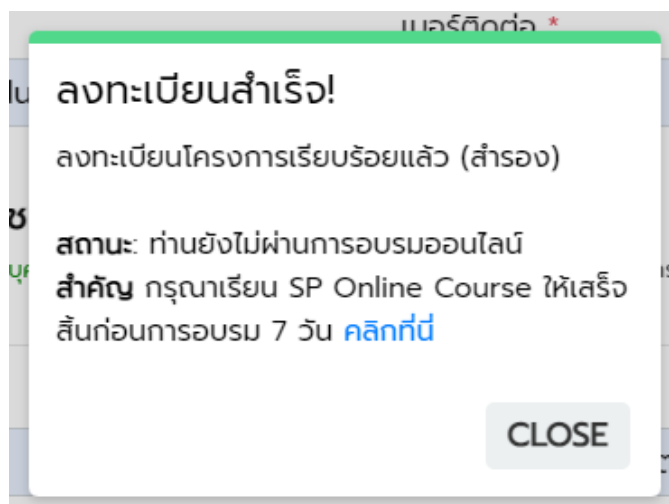
คู่มือข้อ การเข้าสู่ระบบ ได้ที่หน้า 7

เมื่อเข้าสู่ระบบสำเร็จ ระบบจะเปลี่ยนหน้าไปยังงานนั้น ๆ โดยจะมีข้อมูลผู้ใช้แสดงให้ทราบ โดยไม่ต้องระบุข้อมูลใด ๆ เพิ่มเติม

สามารถคลิกที่ **ฉันได้อ่านและยอมรับนโยบายความเป็นส่วนตัว** และคลิกที่ **ลงทะเบียน** ได้

กรณีที่ลงทะเบียนสำเร็จ ระบบจะแจ้งข้อความ **ลงทะเบียนสำเร็จ**

ถ้าเป็นโครงการอบรม ระบบจะแจ้งสถานะการเรียน SP Online Course ดังรูป



เมื่อผู้ใช้ลงทะเบียนโครงการอบรม หรืองานผู้ป่วยจำลองเป็นครั้งแรก โดยที่ไม่มีบัญชีผู้ใช้ในระบบ นั้น ระบบจะทำการส่งอีเมล **SHEE/SP ลงทะเบียนโครงการอบรม** ไปยังอีเมลที่ได้ระบุไว้ โดยให้คลิกที่ **ลิงค์สำหรับยืนยันการลงทะเบียน** เพื่อยืนยันตน และกรอกข้อมูลเพิ่มเติม ดังนี้

1. รหัสผ่าน
2. รูปภาพประจำตัว
3. วัน/เดือน/ปี เกิด
4. น้ำหนัก
5. ส่วนสูง

ยืนยันการสมัครสมาชิก

โครงการพัฒนาศูนย์ผู้ป่วยมาตรฐาน

กรุณาระบุข้อมูลเพื่อบันทึกการยืนยันสมาชิกอีเมล pijit.rod@mahidol.edu

กรุณาระบุรหัสผ่าน

รหัสผ่าน

ระบุรหัสผ่านอย่างน้อย 8 ตัว

ยืนยันรหัสผ่าน

ยืนยันรหัสผ่าน


Your password must be 8-20 characters long, contain letters and numbers, and must not contain spaces, special characters, or emoji.

โดยเมื่อกรอกข้อมูลครบถ้วน และยืนยันการลงทะเบียนผู้ใช้แล้ว จึงจะสามารถเข้าสู่ระบบได้ โดยดูได้ที่หัวข้อ **การเข้าสู่ระบบ** หน้า 7

กรณีที่ลงทะเบียนไม่สำเร็จ ระบบจะแจ้งข้อความ **เกิดข้อผิดพลาด** โดยมีรายละเอียดระบุไว้

การดูรายการโครงการ/งานผู้ป่วยจำลองทั้งหมด

ในหน้าหลักของสมาชิก ให้คลิก **ดูทั้งหมด** ในส่วนของรายการที่ต้องการ ดังรูป



Standardized patient
quality improvement project


Member

ข้อมูลสมาชิก

หน้าแสดงข้อมูลการอบรมคอร์สต่าง ๆ กรณีที่มีข้อมูลการลงคอร์สต่าง ๆ ในฐานข้อมูล จะแสดงล่าสุด แบบเป็นการ์ด พร้อมทั้งบอกระดับ ณ สถานะล่าสุด

[แก้ไขข้อมูลส่วนตัว](#) [ออกจากระบบ](#)

Level 1



★ Standardized Patient Level 1


คุณเป็นผู้ป่วยมาตรฐานระดับ 1

"ผู้ป่วยมาตรฐาน คือ ครู" ผู้ฝึกฝนบุคลากรทางการแพทย์ให้มีความรู้และทักษะทางการแพทย์ ที่มียอดประกอบของความเข้าใจในความเป็นมนุษย์

โครงการต่าง ๆ ที่เปิดรับในขณะนี้

i โบรมือรุษ Basic Acting [เชิญดูข้อมูล](#) โบรมือรุษ SP Online Course ก่อน [คลิกที่นี่](#)

Workshop



Instructor Training


การพัฒนาสู่การเป็นผู้สอน รุ่นที่ 1/2566

📅 1 และ 8 พ.ค 2566

👤 11 / 18 (สำรอง: 1)

[ลงทะเบียน](#)

Job



ผู้ป่วยจำลอง

Psychiatry Interview ภาควิชาจิตเวชศาสตร์

📅 26 มิถุนายน 2566 14:00 - 16:00

👤 1 / 2 (สำรอง: 0)

[ลงทะเบียน](#)

โครงการอบรมล่าสุด

Basic Acting รุ่นที่ 3/2566 0 / 24

Basic Acting รุ่นที่ 2/2566 0 / 24

[ดูทั้งหมด →](#)

งานผู้ป่วยจำลองล่าสุด


Upskills workshop for medical 3 / 3

Upskills workshop for medical 3 / 3

[ดูทั้งหมด →](#)

โดยระบบจะแสดงรายการล่าสุด ดังรูป

ตัวอย่าง โครงการอบรมทั้งหมด


**Standardized patient
quality improvement project**

กลับหน้าหลัก / โครงการอบรมทั้งหมด

#	ชื่อโครงการ	วันที่	จำนวน	ลงทะเบียน
8	การแสดงผลงาน รุ่นที่ 2/2566	3, 24 และ 31 กรกฎาคม พ.ศ. 2566	0 / 24 (สำรอง: 0)	เร็ว ๆ นี้
7	การพัฒนาผู้เรียนเป็นผู้สอน รุ่นที่ 1/2566	1 และ 8 พ.ค. 2566	11 / 18 (สำรอง: 0)	รายละเอียด
5	การแสดงผลงาน รุ่นที่ 1/2566	23, 30 ม.ค. และ 6 ก.พ. 2566	20 / 30 (สำรอง: 0)	ปิดรับลงทะเบียน
3	การแสดงผลงาน รุ่นที่ 3/2565	5, 6 พ.ค. 2565	14 / 22 (สำรอง: 0)	ปิดรับลงทะเบียน
2	การแสดงผลงาน รุ่นที่ 2/2565	2, 9 และ 23 ธ.ค. 2564	20 / 20 (สำรอง: 0)	ปิดรับลงทะเบียน
1	การแสดงผลงาน รุ่นที่ 1/2565	7, 28 ธ.ค. และ 4 พ.ย. 2564	20 / 20 (สำรอง: 0)	ปิดรับลงทะเบียน

ผู้ใช้งานใช้งาน

© 2023 SHEE/SP All Right Reserved.
System Version 3.0

ตัวอย่าง งานผู้ป่วยจำลองทั้งหมด


**Standardized patient
quality improvement project**

กลับหน้าหลัก / งานผู้ป่วยจำลองทั้งหมด

#	งานผู้ป่วยจำลอง	ภาควิชา/หน่วยงาน	วันที่	เวลา	จำนวน	ลงทะเบียน
30	Upskills workshop for medical students	ศ.ความเป็นเลิศด้านการศึกษาวิทยาศาสตร์ฯ	31/05/2566	14:00 - 16:00	3 / 3 (สำรอง: 0)	ปิดรับลงทะเบียน
28	Upskills workshop for medical students	ฝ่ายการศึกษา	14/02/2567	14:00 - 16:00	3 / 3 (สำรอง: 2)	ปิดรับลงทะเบียน
27	Upskills workshop for medical students	ฝ่ายการศึกษา	22/11/2566	17:00 - 19:00	3 / 3 (สำรอง: 4)	ปิดรับลงทะเบียน
26	Upskills workshop for medical students	ฝ่ายการศึกษา	08/11/2566	14:00 - 16:00	3 / 3 (สำรอง: 1)	ปิดรับลงทะเบียน
25	Upskills workshop for medical students	ฝ่ายการศึกษา	25/10/2566	17:00 - 19:00	3 / 3 (สำรอง: 6)	ปิดรับลงทะเบียน
24	Upskills workshop for medical students	ฝ่ายการศึกษา	16/08/2566	14:00 - 16:00	3 / 3 (สำรอง: 2)	ปิดรับลงทะเบียน
23	Upskills workshop for medical students	ฝ่ายการศึกษา	05/07/2566	17:00 - 19:00	3 / 3 (สำรอง: 4)	ปิดรับลงทะเบียน
22	Upskills workshop for medical students	ฝ่ายการศึกษา	24/05/2566	14:00 - 16:00	3 / 3 (สำรอง: 1)	ปิดรับลงทะเบียน
21	Upskills workshop for medical students	ฝ่ายการศึกษา	10/05/2566	17:00 - 19:00	3 / 3 (สำรอง: 6)	ปิดรับลงทะเบียน
20	Workshop ของโรงเรียนกายอุปกรณ์	ฝ่ายการศึกษา	17/03/2566	09:00 - 12:00	1 / 1 (สำรอง: 1)	ปิดรับลงทะเบียน
19	Psychiatry Interview	ภาควิชาจิตเวชศาสตร์	27/06/2566	14:00 - 16:00	0 / 2 (สำรอง: 0)	รายละเอียด

การตรวจสอบรายชื่อผู้ลงทะเบียน

สามารถตรวจสอบรายชื่อได้ในหน้าการลงทะเบียนโครงการนั้น ๆ โดยคลิกที่ **ตรวจสอบรายชื่อ** โดยจะแบ่งสถานะการลงทะเบียนเป็นสองกรณีไว้ ดังนี้

กรณีลงทะเบียนโครงการอบรม

1. ลงทะเบียน
2. ลงทะเบียน (สำรอง) กรณีที่จำนวนผู้ลงทะเบียนเต็มจำนวนที่เปิดรับ
3. ลงทะเบียน (รอเรียนออนไลน์) จำเป็นต้องผ่านการเรียนออนไลน์

ตรวจสอบรายชื่อการลงทะเบียนโครงการอบรม				
Show	100	entries	Search:	
ID	ชื่อ-นามสกุล	อีเมล	วันที่	สถานะ
153	นางสาว [REDACTED]	pitipho*****@gmail.com	28/10/2565	ลงทะเบียน
154	นางนิธ [REDACTED]	Nion_s*****@hotmail.com	28/10/2565	ลงทะเบียน
155	นางสาว [REDACTED]	chayan*****@mahidol.ac.th	28/10/2565	ลงทะเบียน
157	นายพิศ [REDACTED]	ayyy*****@gmail.com	08/11/2565	ลงทะเบียน

กรณีลงทะเบียนสมัครเป็นผู้ป่วยจำลอง

1. รอตตรวจสอบ เป็นสถานะแรกที่ทางผู้ดูแล รอทำการตรวจสอบข้อมูลต่าง ๆ
2. ลงทะเบียนสำเร็จ เป็นสถานะที่ทางผู้ดูแล ได้ทำการให้ผู้สมัคร เข้าร่วมโครงการ/งาน แล้ว
3. สำรอง คือ กรณีที่จำนวนผู้ลงทะเบียนเต็มจำนวนที่เปิดรับ

ตรวจสอบรายชื่อการลงทะเบียน				
Show	100	entries	Search:	
ID	ชื่อ-นามสกุล	อีเมล	สำรอง	สถานะ
91	[REDACTED]	ppvs*****@hotmail.com	สำรอง	ลงทะเบียนสำเร็จ
93	[REDACTED]	piji*****@mahidol.edu		รอดตรวจสอบ

การตรวจสอบเลขที่ใบรับรองผู้ป่วยมาตรฐาน

สามารถตรวจสอบใบรับรองผู้ป่วยมาตรฐานได้ 2 วิธี คือ

1. การเข้าตรวจสอบจากเว็บไซต์ Standardized patient quality improvement project
2. การสแกน QR Code จากใบรับรองการเป็นผู้ป่วยมาตรฐาน

การเข้าตรวจสอบจากเว็บไซต์ให้ทำการเปิด Web Browser ไปที่

<https://shee.si.mahidol.ac.th/sp>

ทำการเลื่อนลงไปที่ ระบบคลังผู้ป่วยมาตรฐาน

โดยระบุ เลขที่ใบรับรอง และคลิกที่ **Verify**

ระบบคลังผู้ป่วยมาตรฐาน

สำหรับสมาชิกผู้ป่วยมาตรฐาน

สามารถใช้ตรวจสอบสถานะการอบรม, การรับรองมาตรฐานต่าง ๆ และตรวจสอบวันที่รับรองและวันหมดอายุได้ รวมถึงปรับใบรับรองมาตรฐานของตนเองได้

สำหรับผู้เรียกใช้ผู้ป่วยมาตรฐาน

เพื่อเรียกดูข้อมูลต่าง ๆ ของผู้ป่วยมาตรฐาน อาทิ ข้อมูลการฝึกอบรมของผู้ป่วยมาตรฐาน, การรับรองมาตรฐานระดับต่าง ๆ, ความสามารถในการแสดงบทบาทต่าง ๆ, ข้อมูลส่วนบุคคล เช่น เพศ น้ำหนัก ส่วนสูง เป็นต้น

[สมัครสมาชิก](#) [เข้าสู่ระบบ](#)

SP Verify Certificate

ตรวจสอบใบรับรองการเป็นผู้ป่วยมาตรฐาน โดยสามารถ Scan QR Code ได้บนบัตร หรือ กรอกเลขที่ใบรับรองด้านล่างนี้

[Verify](#)

ประวัติเวอร์ชันโปรแกรม

Version 1.0

Standardized patient quality improvement project Website
Member System
Administrator System

Version 1.5

Projects System

Version 1.7

Projects Public Register Form Page

Version 2.0

Project and Jobs Setting
Jobs System
Administrator Export Files

Version 2.5

Admin Jobs Status
Jobs Public Register Form Page
Login Sessions to Projects and Jobs Public Register ID Form

Version 3.0

Bug Fixed
System Improvement

Version 4.1

Date Format
Simulated patient jobs relations and certificates fixed